記者発表資料

平成２０年　８月　７日
公共事業施行対策東北地方協議会

東北地方の公共事業執行機関による発注実績等資料について

平成２０年度事業費及び第１四半期発注実績、第２四半期以降発注計画

公共事業の執行に関し、各執行機関が相互に情報交換を行い事業の円滑な実施に寄与するため、東北地方整備局管内に所在する関係機関（農林水産省、国土交通省、東北経済産業局、宮城労働局、鉄道建設･運輸施設整備支援機構、都市再生機構、森林総合研究所、東北６県、仙台市、東日本高速道路（株））で構成している「公共事業施行対策東北地方協議会」は、この度、平成２０年度の事業費及び第１四半期発注実績（平成２０年６月末）、第２四半期以降発注計画を取りまとめましたのでお知らせします。

１．事業費[注1)]
・東北全体の平成２０年度事業費は、１兆６，４５８億円
［前年度（平成１９年度）事業費　１兆７，５００億円に対して、６．０%減］

２．本工事費[注2)]
・東北全体の平成２０年度本工事費は、１兆４，６７９億円
［前年度（平成１９年度）本工事費　１兆５，２０４億円に対して、３．５%減］

３．第１四半期発注実績、第２四半期発注計画
・東北全体の第１四半期発注実績（６月末）は、５，９８３億円（本工事費）
［**第１四半期の発注率　４０．８%**（前年同時期　４５．６%）］
・東北全体の第２四半期発注計画（９月末見込）は、１兆１，２７２億円（本工事費）
［**上半期の発注率　７６．８%**（前年同時期　６９．９%）］

注１）事業費については、東北地方における公共事業のうち、農林水産省（東北農政局・東北森林管理局・関東森林管理局）、国土交通省（東北地方整備局、北陸地方整備局）、鉄道建設・運輸施設整備支援機構、都市再生機構、森林総合研究所、東北６県、市町村、東日本高速道路（株）の予算について取りまとめたものです。
注２）本工事費は、事業費から用地補償費、調査費、事務費等を除いた額ですが、前年度からの工事費繰越額を含みます。

＜発表記者会：宮城県政記者会、東北電力記者会、東北専門記者会＞

問い合わせ先
公共事業施行対策東北地方協議会事務局　〒980-8602 仙台市青葉区二日町 9-15
（国土交通省　東北地方整備局　企画部）　TEL 022-225-2171(代)
技術管理課長　赤川　正一
技術管理課長補佐　及川　修一(内線３３１５、３３１１)

平成２０年度事業費構成等（Ｈ２０．６月）

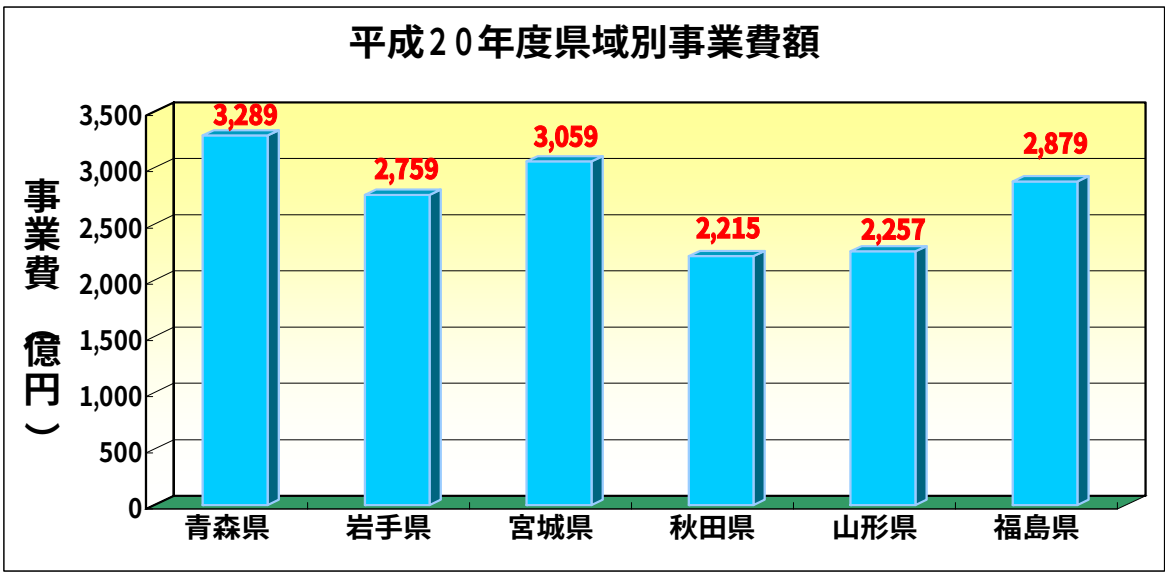

平成２０年度事業費の県域別構成

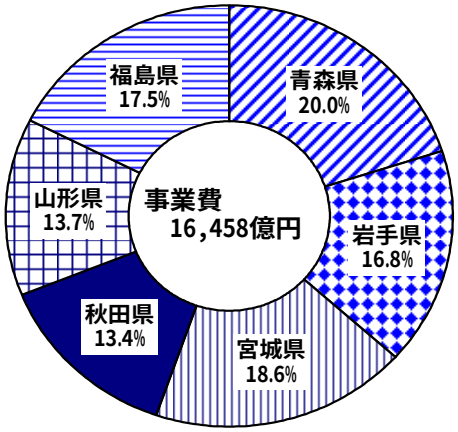

平成２０年度工種別投資構成

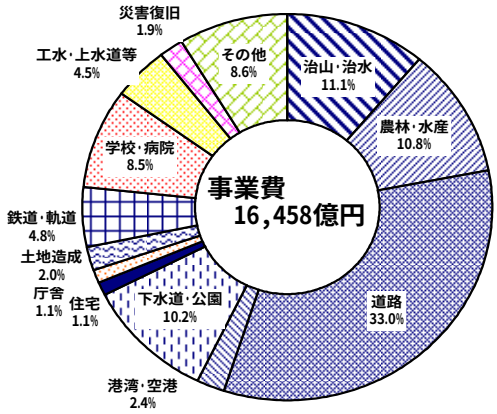

平成２０年度事業費の機関別構成

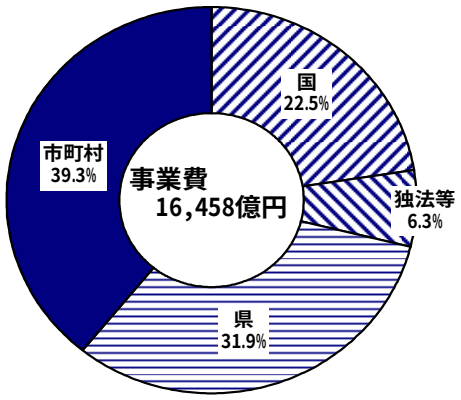

東北全体及び機関別事業費等の比較グラフ

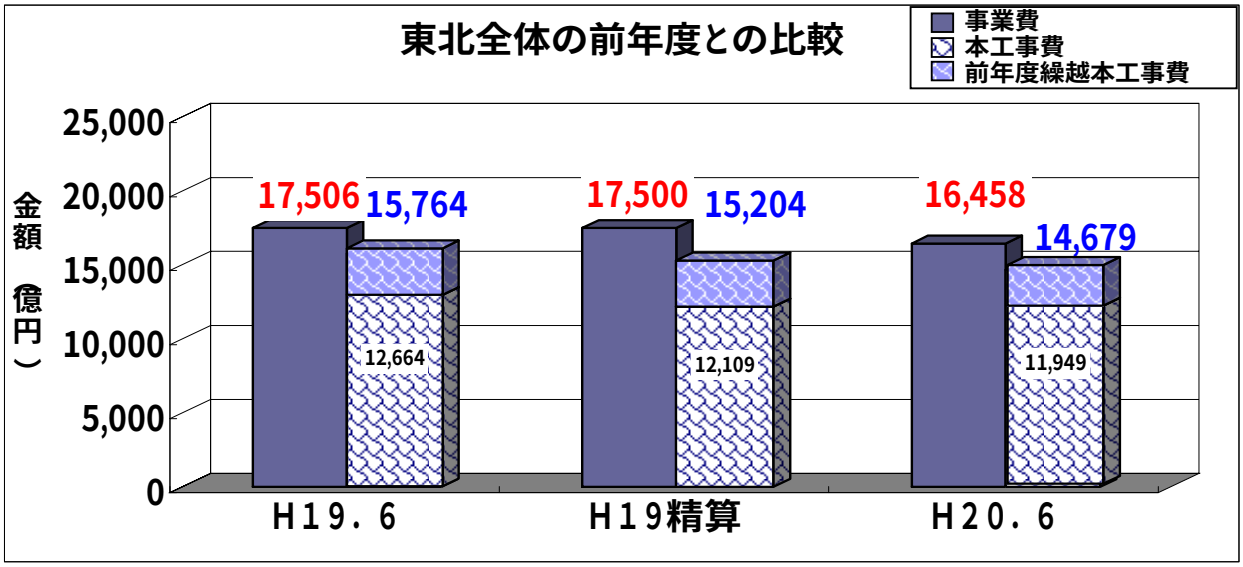

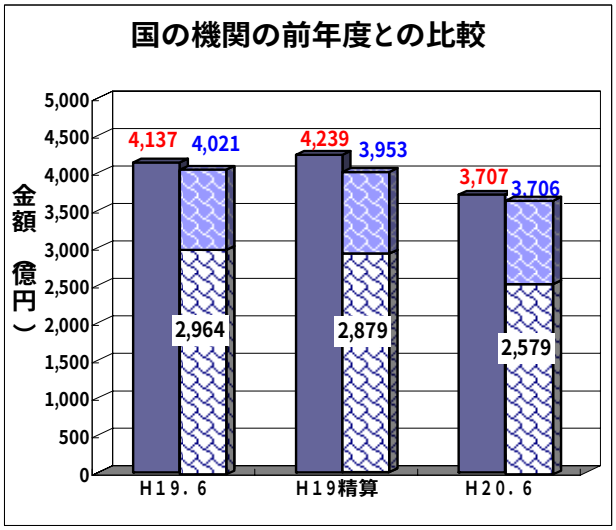

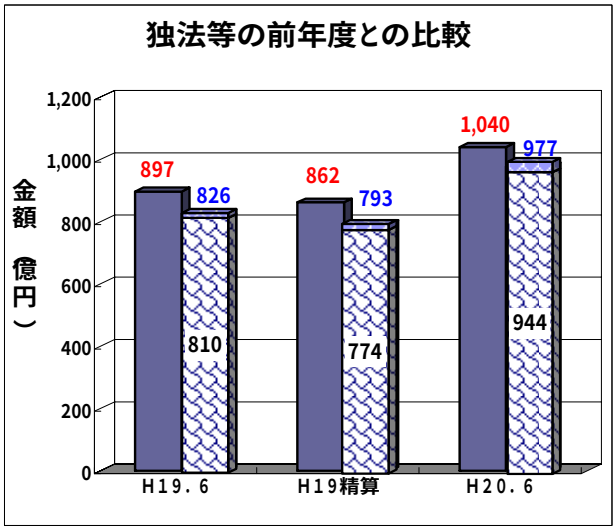

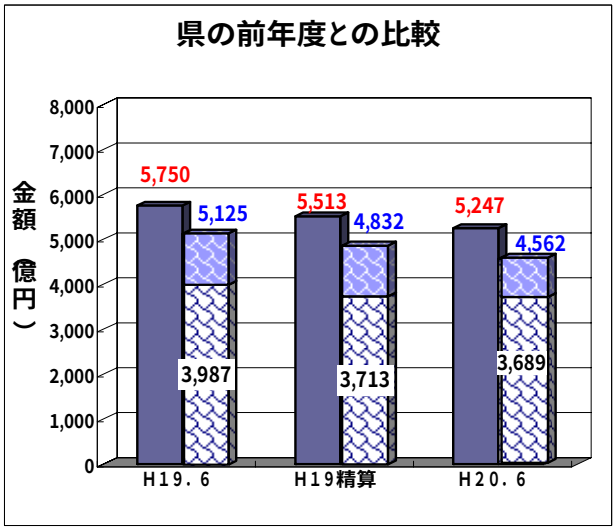

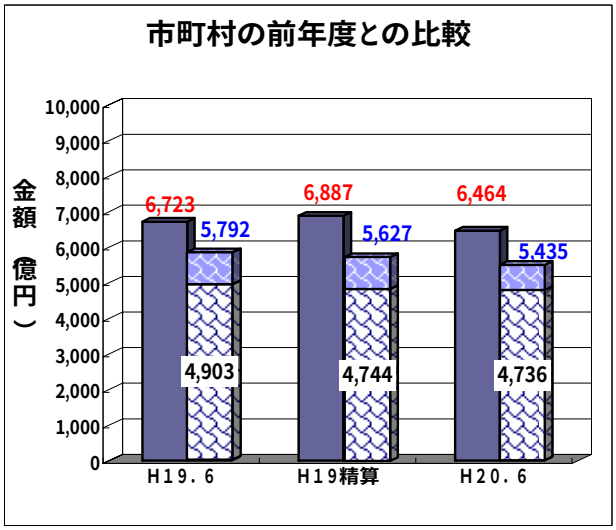

※Ｈ１９年度精算額はＨ２０．６月時点

県域ごとの事業費等の比較グラフ

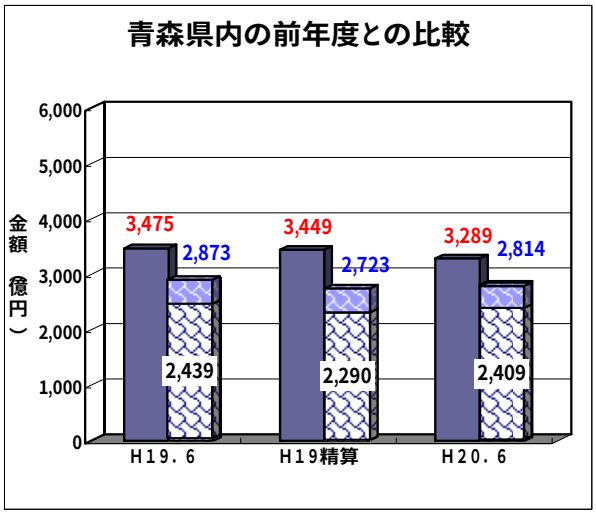

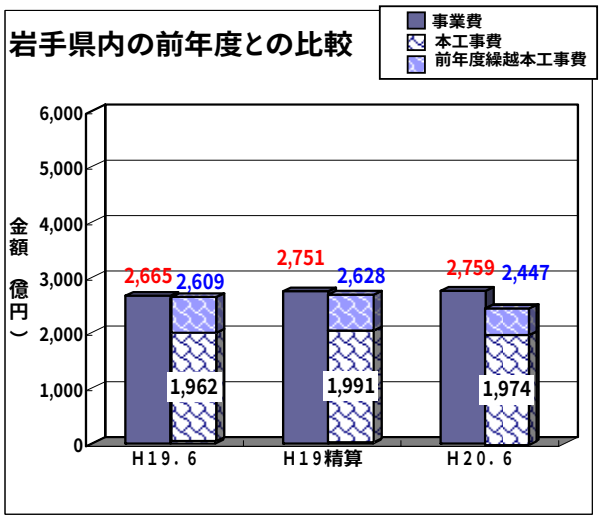

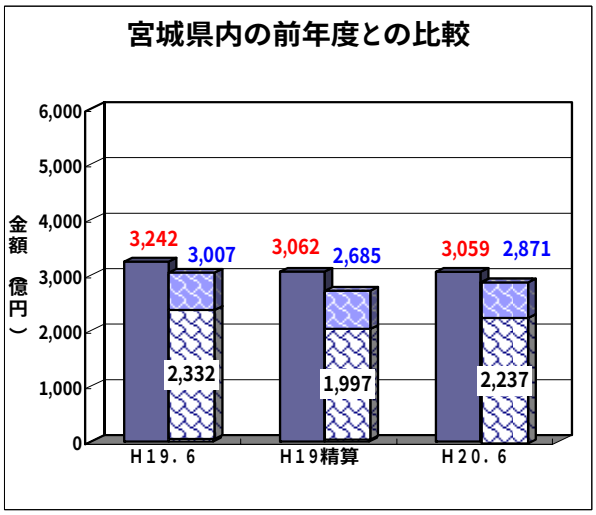

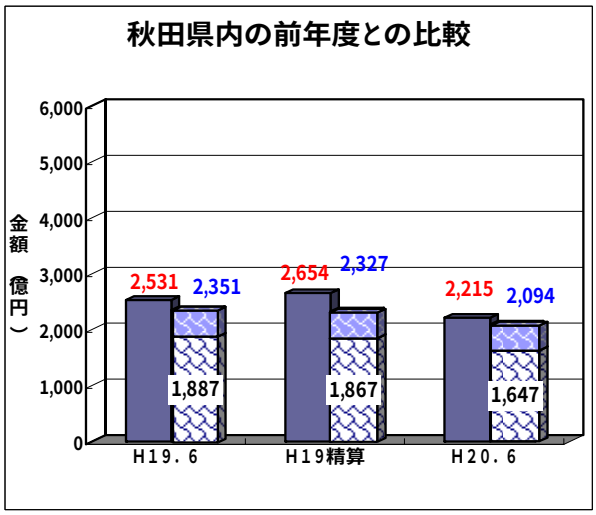

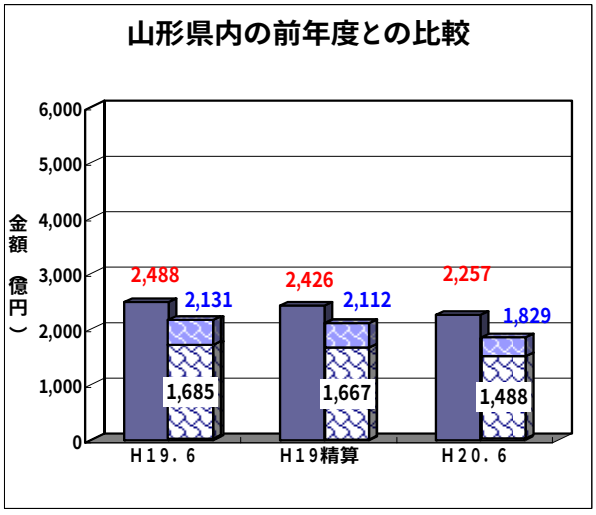

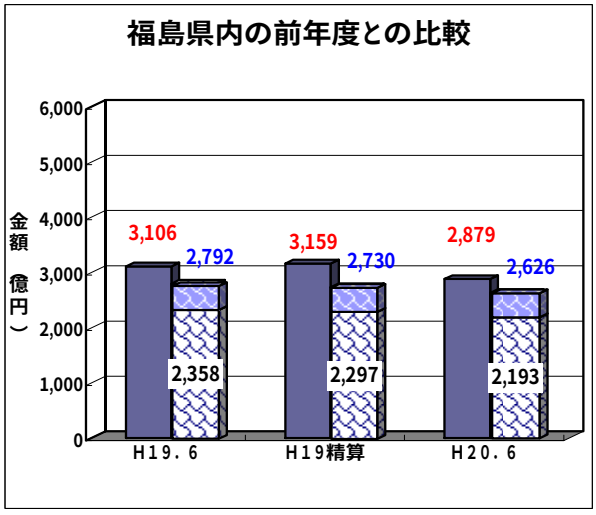

※Ｈ１９年度精算額はＨ２０．６月時点

東北全体及び機関別事業費の推移グラフ

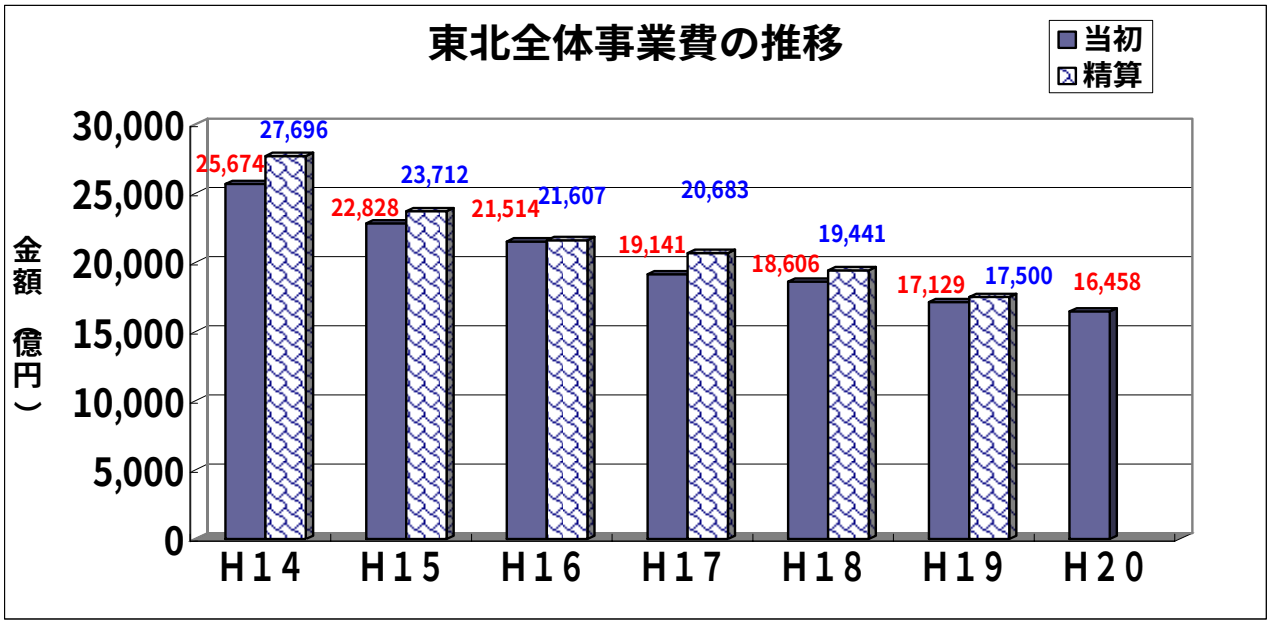

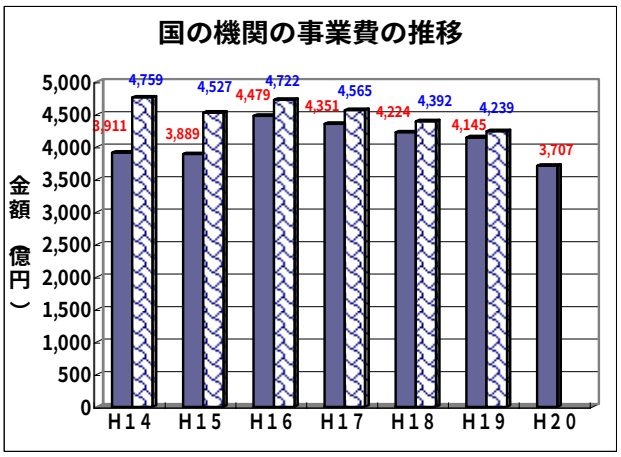

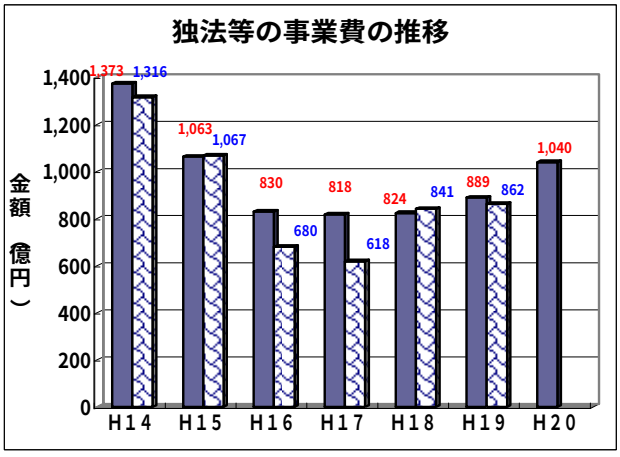

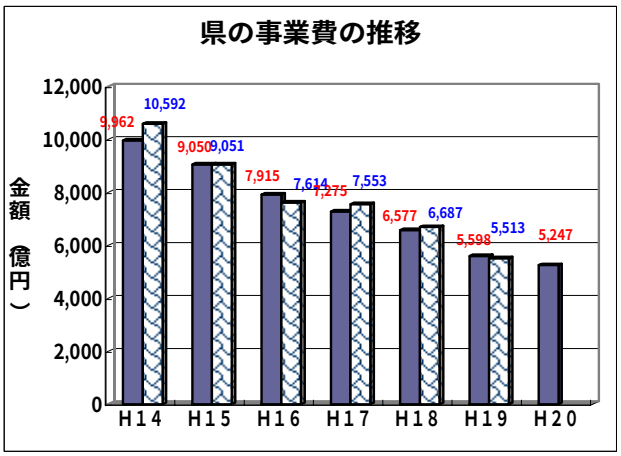

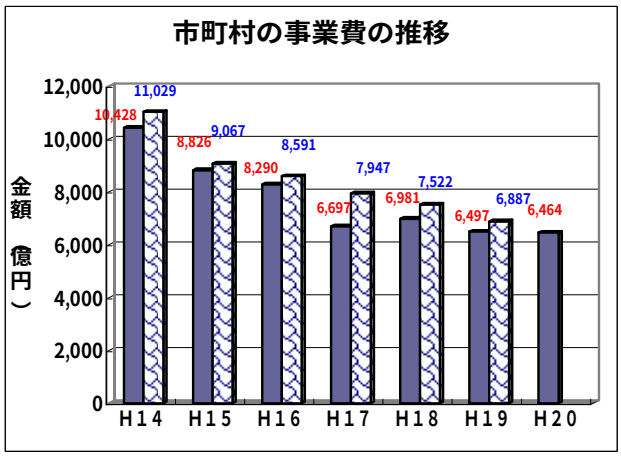

※Ｈ１９年度精算額はＨ２０．６月時点

県域別の事業費の推移グラフ

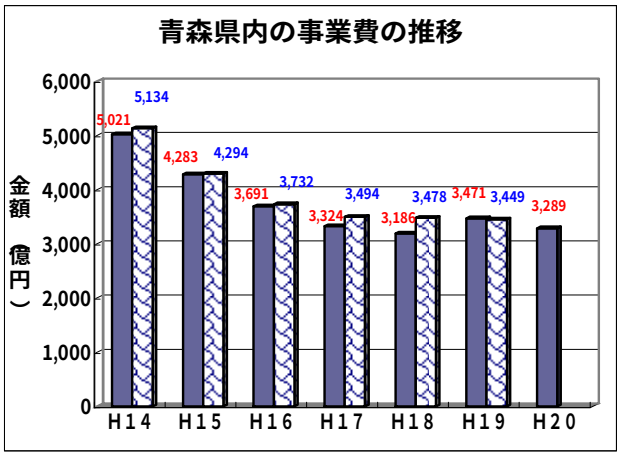

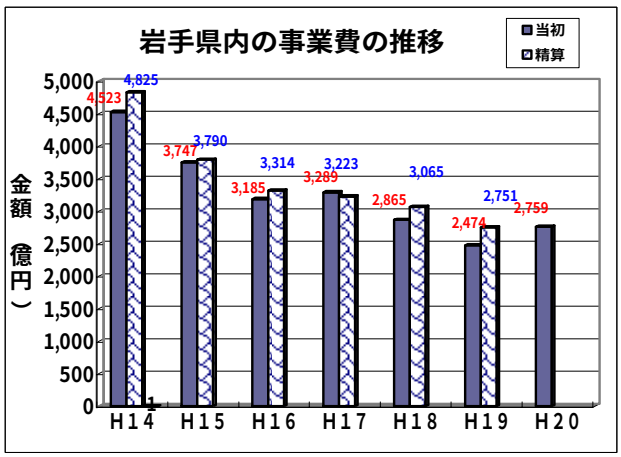

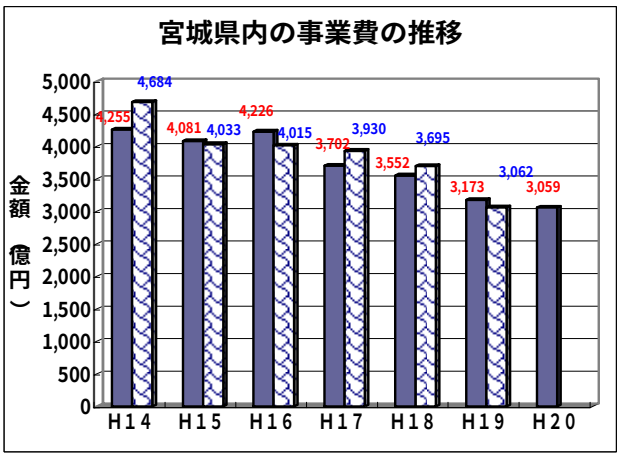

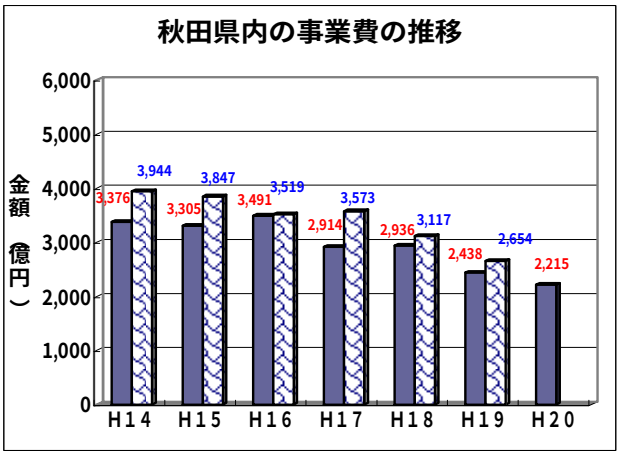

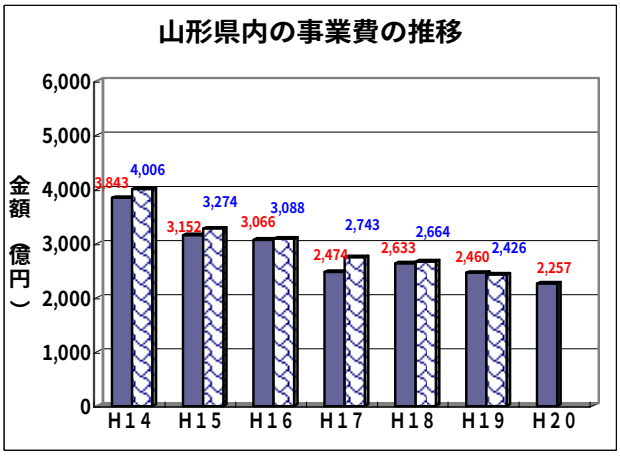

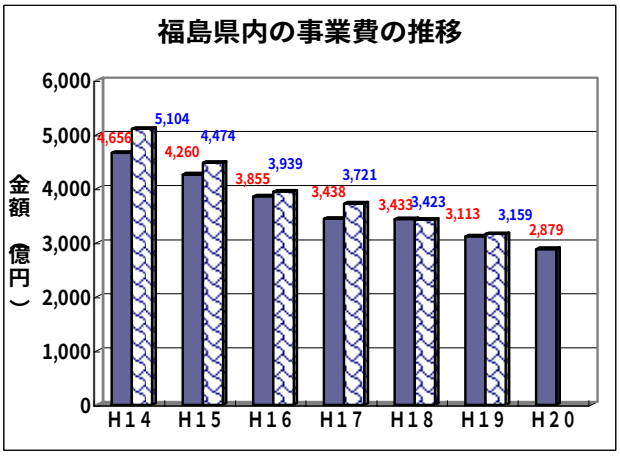

※Ｈ１９年度精算額はＨ２０．６月時点

表－１　　東北六県における公共工事の県別・発注実績及び予定表

（　東　北　全　体　）　　平成20年6月末　　（単位：億円）

事項	事業費			本工事費			本工事費契約（実績又は予定）額											
							第1・四半期			第２・四半期			第３・四半期			第４・四半期		
県別年度	20	19	20／19（%）	20	19	20／19（%）	20	19	20／19（%）	20	19	20／19（%）	20	19	20／19（%）	20	19	20／19（%）
青森県	(3,289)	3,475	94.6	(2,814)	2,873	97.9	(1,335) 47.4	1,380 50.7	96.8	927 80.4	638 74.1	145.3	346 92.7	398 88.7	87.0	206 100.0	308 100.0	67.0
岩手県	(2,759)	2,665	103.5	(2,447)	2,609	93.8	(1,029) 42.1	1,193 45.4	86.3	912 79.4	750 73.9	121.7	286 91.0	379 88.4	75.4	219 100.0	306 100.0	71.7
宮城県	(3,059)	3,242	94.3	(2,871)	3,007	95.5	(1,172) 40.8	1,080 40.2	108.5	1,012 76.1	642 64.1	157.7	398 89.9	488 82.3	81.5	289 100.0	475 100.0	60.8
秋田県	(2,215)	2,531	87.5	(2,094)	2,351	89.1	(801) 38.2	1,212 52.1	66.1	766 74.9	528 74.7	145.2	381 93.1	315 88.3	120.9	145 100.0	273 100.0	53.3
山形県	(2,257)	2,488	90.7	(1,829)	2,131	85.8	(653) 35.7	869 41.1	75.2	654 71.4	494 64.5	132.4	331 89.5	368 81.9	89.9	192 100.0	382 100.0	50.2
福島県	(2,879)	3,106	92.7	(2,626)	2,792	94.0	(994) 37.9	1,203 44.1	82.7	1,017 76.6	643 67.6	158.2	378 91.0	507 86.2	74.6	236 100.0	377 100.0	62.7
東北全体	(16,458)	17,507	94.0	(14,679)	15,763	93.1	(5,983) 40.8	6,936 45.6	86.3	5,289 76.8	3,694 69.9	143.2	2,120 91.2	2,455 86.1	86.3	1,287 100.0	2,119 100.0	60.8

※本表は、東北地方における公共工事のうち、農林水産省（東北農政局、東北・関東森林管理局）、国土交通省（東北及び北陸地方整備局）、鉄道建設・運輸施設整備支援機構、都市再生機構、森林総合研究所、東日本高速道路（株）、東北６県及びその市町村の予算の執行状況及び予定についてとりまとめたものである。

1. 事業費は当該年度の事業費を示すが、本工事費は当該年度工事費と前年度からの工事費繰越額を含む。
2. 平成20年度の事業費及び本工事費欄は、発注計画額を示す。
3. 平成19年度の事業費及び本工事費は、下段が１9年度精算額、上段括弧書きが１9年度同期を示す。
4. 第１・四半期から第４・四半期の本工事費契約（実績又は予定）額は平成19年度については実績、平成20年度については発注計画額（第１四半期は実績額）を示す。
5. 本工事費契約（実績又は予定）額の上段は平成19年度については発注率の実績累計、平成20年度については発注率の計画累計を示す。

表－２　工種別・発注計画表

（　東　北　全　体　）　　平成20年6月末　　（単位：億円）

事項 / 年度 / 工種分類	事業費			本工事費			本工事費契約（実績又は予定）額											
							第１・四半期			第２・四半期			第３・四半期			第４・四半期		
	20	19	20／19（%）	20	19	20／19（%）	20	19	20／19（%）	20	19	20／19（%）	20	19	20／19（%）	20	19	20／19（%）
1. 治山・治水	(2,104 1,830	87.0 87.4	)	(1,760 1,645	93.5 98.1	)	47.5 782	51.9 870	89.8	77.5 494	68.5 279	177.2	91.1 223	82.0 226	98.4	100.0 147	100.0 301	48.8
2. 農林・水産	(2,038 1,780	87.4 91.1	)	(1,764 1,578	89.4 96.5	)	36.4 575	36.2 592	97.1	80.2 691	69.0 537	128.7	95.6 242	89.4 333	72.7	100.0 70	100.0 173	40.6
3. 道路	(5,724 5,423	94.7 93.5	)	(5,231 4,730	90.4 91.7	)	34.7 1,639	45.1 2,327	70.5	71.0 1,720	69.7 1,271	135.3	86.5 731	85.5 814	89.8	100.0 640	100.0 748	85.6
4. 港湾・空港	(383 397	103.5 102.5	)	(267 287	107.3 102.5	)	45.8 131	46.6 130	100.8	90.6 128	71.8 70	182.4	97.2 19	86.2 40	46.5	100.0 8	100.0 39	21.1
5. 下水道 公園	(2,035 1,678	82.5 86.2	)	(1,836 1,589	86.6 91.5	)	35.5 564	32.8 570	99.0	80.8 720	67.4 600	119.9	95.8 239	87.2 344	69.4	100.0 66	100.0 223	29.8
6. 住宅	(210 188	89.4 86.8	)	(188 155	82.3 90.6	)	23.0 36	26.7 46	78.0	74.2 79	66.2 67	117.4	94.3 31	89.7 40	77.5	100.0 9	100.0 18	50.3
7. 庁舎	(104 180	173.0 142.3	)	(107 185	172.6 186.4	)	36.8 68	45.2 45	151.7	71.7 64	67.8 22	288.3	80.3 16	88.7 21	77.2	100.0 36	100.0 11	324.7
8. 土地造成	(323 330	102.1 99.0	)	(209 197	94.5 105.5	)	39.4 78	36.1 68	115.1	69.2 59	58.1 41	142.9	82.0 25	79.4 40	63.4	100.0 36	100.0 39	92.1
9. 鉄道・軌道	(734 789	107.5 109.9	)	(659 746	113.2 114.1	)	79.6 594	77.7 508	116.9	81.0 10	77.8 1	1000.0	87.3 47	85.8 52	90.4	100.0 95	100.0 93	102.2
10. 学校・病院	(1,326 1,401	105.6 108.5	)	(1,277 1,363	106.7 114.8	)	47.2 643	58.6 695	92.5	81.8 472	79.1 244	193.6	97.0 207	89.3 121	170.9	100.0 40	100.0 127	31.9
11. 工業用水道 上水道等	(738 737	99.9 105.2	)	(696 685	98.5 106.2	)	29.4 202	31.8 205	98.3	79.9 346	69.1 241	143.6	97.5 121	90.1 135	89.3	100.0 17	100.0 64	26.4
12. 災害復旧	(302 308	102.1 68.8	)	(648 439	67.7 60.0	)	57.5 252	51.6 377	67.0	79.7 97	65.0 99	98.7	90.0 45	79.6 106	42.7	100.0 44	100.0 149	29.3
13. その他	(1,485 1,417	95.4 95.6	)	(1,122 1,081	96.3 103.7	)	38.8 420	48.3 503	83.4	76.6 408	69.6 222	183.8	92.7 173	87.0 181	95.9	100.0 79	100.0 136	58.4
14. 合計	(17,506 16,458	94.0 94.0	)	(15,764 14,679	93.1 96.5	)	40.8 5,983	45.6 6,936	86.3	76.8 5,289	69.9 3,694	143.2	91.2 2,120	86.1 2,455	86.3	100.0 1,287	100.0 2,119	60.8

1. 事業費は当該年度の事業費を示すが、本工事費は当該年度工事費と前年度からの工事費繰越額を含む。
2. 平成20年度の事業費及び本工事費欄は、発注計画額を示す。
3. 平成19年度の事業費及び本工事費は、下段が１９年度精算額、上段括弧書きが１９年度同期を示す。
4. 第１・四半期から第４・四半期の本工事費契約（実績又は予定）額は平成19年度については実績、平成20年度については発注計画額（第１四半期は実績額）を示す。
5. 本工事費契約（実績又は予定）額の上段は平成19年度については発注率の実績累計、平成20年度については発注率の計画累計を示す。

表－３　機　関　別　・発　注　計　画　表

（　東　北　全　体　）　　平成20年6月末　　（単位：億円）

事項 / 年度 / 機関別	事業費			本工事費			本工事費契約（実績又は予定）額											
							第１・四半期			第２・四半期			第３・四半期			第４・四半期		
	20	19	20／19（%）	20	19	20／19（%）	20	19	20／19（%）	20	19	20／19（%）	20	19	20／19（%）	20	19	20／19（%）
（東北全体）																		
国	(4,137	89.6	)	(4,021	92.2	)	41.9	47.9		74.2	66.9		87.6	82.2		100.0	100.0	
	3,707	4,239	87.5	3,706	3,953	93.7	1,553	1,893	82.1	1,197	752	159.1	496	604	82.2	460	705	65.2
独法等	(897	115.9	)	(826	118.3	)	63.5	63.3		72.2	69.4		82.5	82.3		100.0	100.0	
	1,040	862	120.6	977	793	123.2	621	502	123.7	85	48	175.2	100	102	97.8	171	140	122.2
県	(5,750	91.3	)	(5,125	89.0	)	40.9	47.8		77.4	74.4		91.8	89.4		100.0	100.0	
	5,247	5,513	95.2	4,562	4,832	94.4	1,868	2,308	80.9	1,665	1,285	129.6	658	724	90.8	372	514	72.3
市町村	(6,723	96.2	)	(5,792	93.8	)	35.7	39.7		78.8	68.3		94.8	86.5		100.0	100.0	
	6,464	6,887	93.9	5,435	5,627	96.6	1,942	2,233	87.0	2,342	1,609	145.6	866	1,025	84.5	285	760	37.5
合　計	(17,506	94.0	)	(15,764	93.1	)	40.8	45.6		76.8	69.9		91.2	86.1		100.0	100.0	
	16,458	17,500	94.0	14,679	15,204	96.5	5,983	6,936	86.3	5,289	3,694	143.2	2,120	2,455	86.3	1,287	2,119	60.8

1. 事業費は当該年度の事業費を示すが、本工事費は当該年度工事費と前年度からの工事費繰越額を含む。
2. 平成20年度の事業費及び本工事費欄は、発注計画額を示す。
3. 平成19年度の事業費及び本工事費は、下段が１9年度精算額、上段括弧書きが１9年度同期を示す。
4. 第１・四半期から第４・四半期の本工事費契約（実績又は予定）額は平成19年度については実績、平成20年度については発注計画額（第１四半期は実績額）を示す。
5. 本工事費契約（実績又は予定）額の上段は平成19年度については発注率の実績累計、平成20年度については発注率の計画累計を示す。

表－２　工種別・発注計画表

（　青　森　県　）　　平成20年6月末　　（単位：億円）

事項 / 年度 / 工種分類	事業費			本工事費			本工事費契約（実績又は予定）額											
							第１・四半期			第２・四半期			第３・四半期			第４・四半期		
	20	19	20／19（%）	20	19	20／19（%）	20	19	20／19（%）	20	19	20／19（%）	20	19	20／19（%）	20	19	20／19（%）
1. 治山・治水	(221)	292 (243)	75.5 90.7	(242)	273 (240)	88.7 101.0	41.8 (101)	53.4 (128)	79.1	85.8 (107)	74.1 (50)	213.9	94.9 (22)	89.0 (36)	61.6	100.0 (12)	100.0 (26)	47.0
2. 農林・水産	(429)	458 (435)	93.7 98.6	(356)	401 (345)	88.8 103.2	38.8 (138)	31.3 (108)	127.8	77.0 (136)	69.6 (132)	103.0	95.2 (65)	88.7 (66)	98.5	100.0 (17)	100.0 (39)	43.6
3. 道路	(767)	814 (835)	94.2 91.9	(627)	648 (640)	96.8 98.0	35.1 (220)	43.9 (281)	78.3	79.1 (276)	76.9 (211)	130.8	91.7 (79)	90.0 (84)	94.0	100.0 (52)	100.0 (64)	81.3
4. 港湾・空港	(127)	136 (132)	93.4 96.2	(68)	71 (65)	95.8 104.6	50.0 (34)	50.8 (33)	103.0	88.2 (26)	83.1 (21)	123.8	98.5 (7)	95.4 (8)	87.5	100.0 (1)	100.0 (3)	33.3
5. 下水道 公園	(283)	327 (332)	86.5 85.2	(273)	298 (294)	91.6 92.9	30.0 (82)	30.6 (90)	91.1	80.2 (137)	68.7 (112)	122.3	96.7 (45)	87.4 (55)	81.8	100.0 (9)	100.0 (37)	24.3
6. 住宅	(45)	59 (59)	76.3 76.3	(43)	55 (47)	78.2 91.5	34.9 (15)	27.7 (13)	115.4	88.4 (23)	83.0 (26)	88.5	97.7 (4)	95.7 (6)	66.7	100.0 (1)	100.0 (2)	50.0
7. 庁舎	(15)	7 (8)	214.3 187.5	(14)	5 (5)	280.0 280.0	35.7 (5)	20.0 (1)	500.0	78.6 (6)	60.0 (2)	300.0	100.0 (3)	80.0 (1)	300.0	100.0 (0)	100.0 (1)	－
8. 土地造成	(43)	7 (6)	614.3 716.7	(19)	2 (2)	950.0 950.0	68.4 (13)	50.0 (1)	1300.0	89.5 (4)	100.0 (1)	400.0	100.0 (2)	100.0 (0)	－	100.0 (0)	100.0 (0)	－
9. 鉄道・軌道	(739)	680 (663)	108.7 111.5	(674)	575 (584)	117.2 115.4	79.4 (535)	76.4 (446)	120.0	79.4 (0)	76.4 (0)	－	86.4 (47)	84.9 (50)	94.0	100.0 (92)	100.0 (88)	104.5
10. 学校・病院	(190)	246 (263)	77.2 72.2	(175)	204 (192)	85.8 91.1	48.0 (84)	80.7 (155)	54.2	92.6 (78)	92.7 (23)	339.1	98.3 (10)	97.9 (10)	100.0	100.0 (3)	100.0 (4)	75.0
11. 工業用水道 上水道等	(82)	96 (96)	85.4 85.4	(64)	81 (77)	79.0 83.1	39.1 (25)	40.3 (31)	80.6	84.4 (29)	72.7 (25)	116.0	100.0 (10)	96.1 (18)	55.6	100.0 (0)	100.0 (3)	－
12. 災害復旧	(7)	32 (50)	23.1 14.7	(19)	59 (67)	31.7 28.0	94.1 (18)	24.7 (17)	106.7	94.1 (0)	30.6 (4)	－	100.0 (1)	78.3 (32)	3.4	100.0 (0)	100.0 (15)	－
13. その他	(341)	321 (326)	106.2 104.6	(240)	201 (165)	119.4 145.5	27.1 (65)	46.1 (76)	85.5	70.8 (105)	64.8 (31)	338.7	92.1 (51)	84.2 (32)	159.4	100.0 (19)	100.0 (26)	73.1
14. 合計	(3,289)	3,475 (3,449)	94.6 95.4	(2,814)	2,873 (2,723)	97.9 103.3	47.4 (1,335)	50.7 (1,380)	96.8	80.4 (927)	74.1 (638)	145.3	92.7 (346)	88.7 (398)	87.0	100.0 (206)	100.0 (308)	67.0

1. 事業費は当該年度の事業費を示すが、本工事費は当該年度工事費と前年度からの工事費繰越額を含む。
2. 平成20年度の事業費及び本工事費欄は、発注計画額を示す。
3. 平成19年度の事業費及び本工事費は、下段が１９年度精算額、上段括弧書きが１９年度同期を示す。
4. 第１・四半期から第４・四半期の本工事費契約（実績又は予定）額は平成19年度については実績、平成20年度については発注計画額（第１四半期は実績額）を示す。
5. 本工事費契約（実績又は予定）額の上段は平成19年度については発注率の実績累計、平成20年度については発注率の計画累計を示す。

表－２　工種別・発注計画表

（　岩　手　県　）　　平成20年6月末　　（単位：億円）

事項 / 年度 / 工種分類	事業費			本工事費			本工事費契約（実績又は予定）額											
							第１・四半期			第２・四半期			第３・四半期			第４・四半期		
	20	19	20／19（%）	20	19	20／19（%）	20	19	20／19（%）	20	19	20／19（%）	20	19	20／19（%）	20	19	20／19（%）
1. 治山・治水	(456)	427 (423)	106.8 (107.9)	(416)	406 (390)	102.4 (106.6)	61.3 255	65.0 254	100.6	85.6 101	81.6 65	155.8	93.0 31	88.2 26	119.6	100.0 29	100.0 46	63.3
2. 農林・水産	(326)	338 (319)	96.4 (102.2)	(312)	336 (326)	92.9 (95.8)	36.5 114	30.9 101	113.2	84.6 150	68.0 121	124.2	94.2 30	85.5 57	52.4	100.0 18	100.0 47	38.2
3. 道路	(746)	849 (837)	87.9 (89.1)	(678)	818 (813)	82.9 (83.4)	33.0 224	41.8 340	65.9	69.6 248	72.3 248	100.0	82.3 86	88.7 133	64.7	100.0 120	100.0 92	130.4
4. 港湾・空港	(63)	58 (78)	108.6 (80.8)	(61)	57 (76)	107.0 (80.3)	37.7 23	36.8 28	82.1	91.8 33	61.8 19	173.7	98.4 4	72.4 8	50.0	100.0 1	100.0 21	4.8
5. 下水道 公園	(225)	244 (252)	92.2 (89.3)	(225)	239 (246)	94.1 (91.5)	37.8 85	34.6 85	100.0	87.1 111	72.8 94	118.1	96.9 22	92.3 48	45.8	100.0 7	100.0 19	36.8
6. 住宅	(21)	31 (31)	67.7 (67.7)	(21)	32 (32)	65.6 (65.6)	14.3 3	34.4 11	27.3	57.1 9	68.8 11	81.8	85.7 6	87.5 6	100.0	100.0 3	100.0 4	75.0
7. 庁舎	(13)	16 (19)	81.3 (68.4)	(13)	14 (16)	92.9 (81.3)	23.1 3	56.3 9	33.3	69.2 6	68.8 2	300.0	76.9 1	87.5 3	33.3	100.0 3	100.0 2	150.0
8. 土地造成	(33)	44 (46)	74.5 (71.1)	(14)	30 (29)	47.0 (48.1)	7.1 1	36.2 11	9.4	70.2 9	71.3 10	86.4	96.5 4	89.4 5	69.8	100.0 1	100.0 3	16.1
9. 鉄道・軌道	(0)	0 (0)	－ (－)	(0)	0 (0)	－ (－)	0.0 0	#DIV/0! 0	－	#DIV/0! 0	#DIV/0! 0	－	#DIV/0! 0	#DIV/0! 0	－	#DIV/0! 0	#DIV/0! 0	－
10. 学校・病院	(453)	240 (259)	188.8 (174.9)	(354)	185 (201)	191.4 (176.1)	53.1 188	62.2 125	150.4	83.9 109	79.6 35	311.4	98.3 51	91.5 24	212.5	100.0 6	100.0 17	35.3
11. 工業用水道 上水道等	(142)	138 (143)	102.9 (99.3)	(121)	123 (131)	98.4 (92.4)	18.2 22	32.8 43	51.2	71.1 64	64.9 42	152.4	95.9 30	88.5 31	96.8	100.0 5	100.0 15	33.3
12. 災害復旧	(101)	103 (133)	98.0 (75.9)	(123)	252 (241)	48.7 (51.0)	60.5 74	59.1 142	52.2	80.4 24	83.2 58	42.1	87.3 9	91.1 19	44.7	100.0 16	100.0 21	72.9
13. その他	(180)	177 (211)	101.7 (85.3)	(109)	117 (127)	93.2 (85.8)	33.9 37	35.4 45	82.2	78.0 48	70.9 45	106.7	89.9 13	85.8 19	68.4	100.0 11	100.0 18	61.1
14. 合計	(2,759)	2,665 (2,751)	103.5 (100.3)	(2,447)	2,609 (2,628)	93.8 (93.1)	42.1 1,029	45.4 1,193	86.3	79.4 912	73.9 750	121.7	91.0 286	88.4 379	75.4	100.0 219	100.0 306	71.7

1. 事業費は当該年度の事業費を示すが、本工事費は当該年度工事費と前年度からの工事費繰越額を含む。
2. 平成20年度の事業費及び本工事費欄は、発注計画額を示す。
3. 平成19年度の事業費及び本工事費は、下段が１９年度精算額、上段括弧書きが１９年度同期を示す。
4. 第１・四半期から第４・四半期の本工事費契約（実績又は予定）額は平成19年度については実績、平成20年度については発注計画額（第１四半期は実績額）を示す。
5. 本工事費契約（実績又は予定）額の上段は平成19年度については発注率の実績累計、平成20年度については発注率の計画累計を示す。

表－２　工種別・発注計画表

（　宮　城　県　）　　平成20年6月末　　（単位：億円）

事項 / 年度 / 工種分類	事業費			本工事費			本工事費契約（実績又は予定）額											
							第１・四半期			第２・四半期			第３・四半期			第４・四半期		
	20	19	20／19（%）	20	19	20／19（%）	20	19	20／19（%）	20	19	20／19（%）	20	19	20／19（%）	20	19	20／19（%）
1. 治山・治水	(278	283 288	98.3 96.6	(221	233 226	94.7 97.4	47.5 105	43.2 98	107.3	76.3 64	62.1 43	148.3	88.8 27	81.3 43	63.1	100.0 25	100.0 42	58.5
2. 農林・水産	(321	380 325	84.5 98.8	(308	329 302	93.6 102.0	33.4 103	33.4 101	102.0	80.5 145	62.3 87	166.7	94.5 43	86.4 73	58.9	100.0 17	100.0 41	41.5
3. 道路	(937	915 1,018	102.4 92.0	(853	854 841	99.9 101.4	37.6 321	43.6 367	87.3	72.8 301	70.3 224	134.0	86.7 119	84.3 117	101.2	100.0 113	100.0 133	85.4
4. 港湾・空港	(74	81 65	91.4 113.8	(54	61 47	88.5 114.9	35.2 19	38.3 18	105.6	90.7 30	57.4 9	333.3	96.3 3	89.4 15	20.0	100.0 2	100.0 5	40.0
5. 下水道 公園	(373	524 421	71.2 88.6	(371	451 375	82.3 98.9	42.6 158	26.1 98	161.2	77.9 131	56.3 113	115.9	94.9 63	78.7 84	75.0	100.0 19	100.0 80	23.8
6. 住宅	(37	35 41	105.7 90.2	(31	33 27	93.9 114.8	19.4 6	29.6 8	75.0	61.3 13	48.1 5	260.0	96.8 11	88.9 11	100.0	100.0 1	100.0 3	33.3
7. 庁舎	(78	36 32	216.7 243.8	(88	45 36	195.6 244.4	31.8 28	50.0 18	155.6	56.8 22	61.1 4	550.0	63.6 6	83.3 8	75.0	100.0 32	100.0 6	533.3
8. 土地造成	(150	163 163	91.8 91.9	(128	128 107	100.3 120.0	42.8 55	37.4 40	137.3	64.3 28	54.4 18	151.6	75.6 15	76.1 23	62.9	100.0 31	100.0 26	122.3
9. 鉄道・軌道	(50	53 54	94.3 92.6	(72	83 69	86.7 104.3	81.9 59	89.9 62	95.2	95.8 10	89.9 0	－	95.8 0	92.8 2	－	100.0 3	100.0 5	60.0
10. 学校・病院	(271	294 211	92.2 128.4	(300	291 211	103.1 142.2	43.7 131	41.7 88	148.9	81.7 114	67.8 55	207.3	97.7 48	83.9 34	141.2	100.0 7	100.0 34	20.6
11. 工業用水道 上水道等	(134	113 97	118.6 138.1	(136	122 92	111.5 147.8	30.1 41	41.3 38	107.9	81.6 70	78.3 34	205.9	98.5 23	92.4 13	176.9	100.0 2	100.0 7	28.6
12. 災害復旧	(54	51 67	105.5 80.8	(48	107 107	44.6 44.6	42.8 20	35.8 38	53.3	75.3 16	45.5 10	150.5	84.5 4	58.8 14	30.8	100.0 7	100.0 44	16.8
13. その他	(302	314 280	96.2 107.9	(261	270 244	96.7 107.0	48.3 126	43.4 106	118.9	75.1 70	59.4 39	179.5	88.9 36	79.9 50	72.0	100.0 29	100.0 49	59.2
14. 合計	(3,059	3,242 3,062	94.3 99.9	(2,871	3,007 2,685	95.5 106.9	40.8 1,172	40.2 1,080	108.5	76.1 1,012	64.1 642	157.7	89.9 398	82.3 488	81.5	100.0 289	100.0 475	60.8

1. 事業費は当該年度の事業費を示すが、本工事費は当該年度工事費と前年度からの工事費繰越額を含む。
2. 平成20年度の事業費及び本工事費欄は、発注計画額を示す。
3. 平成19年度の事業費及び本工事費は、下段が１９年度精算額、上段括弧書きが１９年度同期を示す。
4. 第１・四半期から第４・四半期の本工事費契約（実績又は予定）額は平成19年度については実績、平成20年度については発注計画額（第１四半期は実績額）を示す。
5. 本工事費契約（実績又は予定）額の上段は平成19年度については発注率の実績累計、平成20年度については発注率の計画累計を示す。

表－２　工種別・発注計画表

（　秋　田　県　）　　平成20年6月末　　（単位：億円）

事項 / 年度 / 工種分類	事業費			本工事費			本工事費契約（実績又は予定）額 第１・四半期			第２・四半期			第３・四半期			第４・四半期		
	20	19	20／19（%）	20	19	20／19（%）	20	19	20／19（%）	20	19	20／19（%）	20	19	20／19（%）	20	19	20／19（%）
1. 治山・治水	408	82.5		345	117.3		41.8	49.3		65.0	63.4		87.6	79.9		100.0	100.0	
	(337	441	76.4	(405	294	137.5	169	145	116.7	94	41	226.6	91	49	187.6	50	59	85.0
2. 農林・水産	323	79.6		258	91.2		43.8	57.6		80.8	77.4		98.3	95.0		100.0	100.0	
	(257	338	76.0	(235	252	93.4	103	145	70.9	87	50	174.6	41	44	92.5	4	13	32.3
3. 道路	921	82.0		910	64.7		30.9	57.9		72.3	78.1		91.5	90.4		100.0	100.0	
	(756	910	83.0	(589	902	65.3	182	522	34.8	244	182	134.1	113	111	101.7	50	87	58.1
4. 港湾・空港	34	101.7		26	125.0		43.7	54.5		88.0	71.7		96.5	79.0		100.0	100.0	
	(35	38	91.2	(33	31	103.3	14	17	82.9	14	5	266.2	3	2	120.2	1	7	17.4
5. 下水道・公園	249	86.3		250	84.5		31.3	35.0		82.8	70.6		97.0	88.8		100.0	100.0	
	(215	262	82.1	(211	248	85.3	66	87	76.3	109	88	123.2	30	45	66.4	6	28	23.0
6. 住宅	28	98.9		22	52.9		13.3	17.2		83.9	63.2		92.7	92.3		100.0	100.0	
	(28	28	97.8	(12	21	56.3	2	4	43.7	8	9	86.5	1	6	16.9	1	2	53.8
7. 庁舎	4	598.8		6	377.3		57.2	13.2		94.2	51.7		94.3	97.0		100.0	100.0	
	(24	5	532.2	(23	6	373.6	13	1	1618.8	8	2	359.2	0	3	0.7	1	0	722.2
8. 土地造成	37	111.3		8	91.9		22.6	12.0		66.8	51.0		79.6	64.0		100.0	100.0	
	(41	47	88.2	(7	14	53.6	2	2	101.2	3	5	60.7	1	2	52.5	2	5	30.4
9. 鉄道・軌道	0	−		0	−		0.0	0.0		0.0	0.0		0.0	0.0		0.0	0.0	
	(0	0	−	(0	0	−	0	0	−	0	0	−	0	0	−	0	0	−
10. 学校・病院	192	103.0		193	106.0		44.4	64.2		73.9	84.7		96.4	88.6		100.0	100.0	
	(198	201	98.4	(205	209	97.8	91	134	67.7	60	43	140.5	46	8	569.1	7	24	31.2
11. 工業用水道・上水道等	102	84.8		91	87.3		30.0	22.6		85.1	76.3		98.9	89.4		100.0	100.0	
	(86	96	90.1	(79	95	84.0	24	21	111.7	44	51	86.3	11	12	88.3	1	10	8.8
12. 災害復旧	13	561.5		44	378.9		46.7	44.3		75.5	50.2		89.2	62.0		100.0	100.0	
	(73	68	108.0	(167	65	256.2	78	29	269.9	48	4	1259.6	23	8	298.8	18	25	72.5
13. その他	220	75.8		199	64.6		44.8	55.2		80.9	79.3		97.5	92.3		100.0	100.0	
	(167	222	75.3	(129	191	67.3	58	105	54.7	46	46	100.3	21	25	86.3	3	15	21.7
14. 合計	2,531	87.5		2,351	89.1		38.2	52.1		74.9	74.7		93.1	88.3		100.0	100.0	
	(2,215	2,654	83.5	(2,094	2,327	90.0	801	1,212	66.1	766	528	145.2	381	315	120.9	145	273	53.3

1. 事業費は当該年度の事業費を示すが、本工事費は当該年度工事費と前年度からの工事費繰越額を含む。
2. 平成20年度の事業費及び本工事費欄は、発注計画額を示す。
3. 平成19年度の事業費及び本工事費は、下段が１９年度精算額、上段括弧書きが１９年度同期を示す。
4. 第１・四半期から第４・四半期の本工事費契約（実績又は予定）額は平成19年度については実績、平成20年度については発注計画額（第１四半期は実績額）を示す。
5. 本工事費契約（実績又は予定）額の上段は平成19年度については発注率の実績累計、平成20年度については発注率の計画累計を示す。

表－２　工種別・発注計画表

（　山　形　県　）　　平成20年6月末　　（単位：億円）

事項 / 年度 / 工種分類	事業費			本工事費			本工事費契約（実績又は予定）額											
							第１・四半期			第２・四半期			第３・四半期			第４・四半期		
	20	19	20／19（%）	20	19	20／19（%）	20	19	20／19（%）	20	19	20／19（%）	20	19	20／19（%）	20	19	20／19（%）
1. 治山・治水	(325	439 421	73.9 77.0	(221	317 327	69.7 67.6	41.5 92	39.3 129	71.3	77.5 80	51.6 40	197.8	89.3 26	66.6 49	53.4	100.0 24	100.0 109	21.6
2. 農林・水産	(186	194 193	95.9 96.4	(118	130 113	90.8 104.4	23.7 28	34.5 39	71.8	73.7 59	71.7 42	140.5	96.6 27	95.6 27	100.0	100.0 4	100.0 5	80.0
3. 道路	(986	1,049 1,037	94.0 95.1	(859	952 930	90.3 92.4	32.6 280	41.8 389	72.1	63.1 262	64.3 209	125.1	83.9 179	80.7 153	117.1	100.0 138	100.0 179	77.0
4. 港湾・空港	(30	30 31	100.0 96.8	(19	17 20	111.8 95.0	52.6 10	65.0 13	76.9	84.2 6	80.0 3	200.0	89.5 1	90.0 2	50.0	100.0 2	100.0 2	100.0
5. 下水道 公園	(230	277 270	83.0 85.2	(183	233 228	78.5 80.3	33.3 61	32.0 73	83.6	80.3 86	68.4 83	103.6	96.7 30	92.1 54	55.6	100.0 6	100.0 18	33.3
6. 住宅	(19	19 19	100.0 100.0	(15	11 10	136.4 150.0	13.3 2	20.0 2	100.0	80.0 10	80.0 6	166.7	100.0 3	90.0 1	300.0	100.0 0	100.0 1	純減
7. 庁舎	(21	7 8	300.0 262.5	(20	10 9	200.0 222.2	25.0 5	11.1 1	500.0	80.0 11	55.6 4	275.0	100.0 4	88.9 3	133.3	100.0 0	100.0 1	純減
8. 土地造成	(13	19 15	66.3 85.1	(13	22 17	58.6 77.2	24.0 3	54.5 9	34.1	89.9 9	79.6 4	202.4	100.0 1	98.8 3	40.6	100.0 0	100.0 0	－
9. 鉄道・軌道	(0	0 0	－ －	(0	0 0	－ －	0.0 0	0.0 0	－	0.0 0	0.0 0	－	0.0 0	0.0 0	－	0.0 0	0.0 0	－
10. 学校・病院	(92	104 113	88.5 81.4	(97	127 127	76.4 76.4	43.3 42	52.0 66	63.6	73.2 29	73.2 27	107.4	95.9 22	83.5 13	169.2	100.0 4	100.0 21	19.0
11. 工業用水道 上水道等	(125	142 123	88.0 101.6	(124	138 127	89.9 97.6	41.9 52	34.6 44	118.2	82.3 50	66.1 40	125.0	95.2 16	88.2 28	57.1	100.0 6	100.0 15	40.0
12. 災害復旧	(63	62 67	101.1 93.4	(48	73 116	65.8 41.3	68.3 33	54.3 63	52.1	83.8 7	60.7 8	98.7	96.3 6	78.5 21	29.1	100.0 2	100.0 25	7.2
13. その他	(168	147 128	114.3 131.3	(112	101 88	110.9 127.3	40.2 45	46.6 41	109.8	81.3 46	78.4 28	164.3	94.6 15	94.3 14	107.1	100.0 6	100.0 5	120.0
14. 合計	(2,257	2,488 2,426	90.7 93.0	(1,829	2,131 2,112	85.8 86.6	35.7 653	41.1 869	75.2	71.4 654	64.5 494	132.4	89.5 331	81.9 368	89.9	100.0 192	100.0 382	50.2

1. 事業費は当該年度の事業費を示すが、本工事費は当該年度工事費と前年度からの工事費繰越額を含む。
2. 平成20年度の事業費及び本工事費欄は、発注計画額を示す。
3. 平成19年度の事業費及び本工事費は、下段が１９年度精算額、上段括弧書きが１９年度同期を示す。
4. 第１・四半期から第４・四半期の本工事費契約（実績又は予定）額は平成19年度については実績、平成20年度については発注計画額（第１四半期は実績額）を示す。
5. 本工事費契約（実績又は予定）額の上段は平成19年度については発注率の実績累計、平成20年度については発注率の計画累計を示す。

表－２　工種別・発注計画表

（　福　島　県　）　　平成20年6月末　　（単位：億円）

事項 / 年度 / 工種分類	事業費			本工事費			本工事費契約（実績又は予定）額											
							第１・四半期			第２・四半期			第３・四半期			第４・四半期		
	20	19	20／19（%）	20	19	20／19（%）	20	19	20／19（%）	20	19	20／19（%）	20	19	20／19（%）	20	19	20／19（%）
1. 治山・治水	(214)	256 278	83.6 77.0	(141)	187 200	75.4 70.6	42.4 60	59.0 118	50.8	77.1 49	78.7 39	124.4	95.3 26	90.9 24	105.3	100.0 7	100.0 18	36.3
2. 農林・水産	(261)	346 343	75.5 76.2	(249)	310 297	80.2 83.7	35.8 89	33.1 98	90.5	81.5 114	68.5 105	108.2	96.0 36	90.6 66	54.9	100.0 10	100.0 28	35.7
3. 道路	(1,231)	1,177 1,164	104.6 105.8	(1,124)	1,049 1,033	107.2 108.8	36.7 413	41.3 427	96.5	71.4 390	60.4 197	198.4	85.2 155	81.3 216	71.9	100.0 166	100.0 193	86.0
4. 港湾・空港	(68)	44 43	154.5 158.1	(52)	35 40	148.6 130.0	59.6 31	52.5 21	147.6	96.2 19	85.0 13	146.2	98.1 1	97.5 5	20.0	100.0 1	100.0 1	100.0
5. 下水道 公園	(352)	414 410	85.0 85.9	(326)	365 346	89.3 94.2	34.4 112	39.6 137	81.8	79.1 146	71.4 110	132.7	94.2 49	88.2 58	84.5	100.0 19	100.0 41	46.3
6. 住宅	(38)	38 38	100.0 100.0	(33)	35 34	94.3 97.1	24.2 8	23.5 8	100.0	72.7 16	52.9 10	160.0	90.9 6	82.4 10	60.0	100.0 3	100.0 6	50.0
7. 庁舎	(29)	34 55	85.3 52.7	(27)	27 27	100.0 100.0	51.9 14	55.6 15	93.3	92.6 11	85.2 8	137.5	100.0 2	96.3 3	66.7	100.0 0	100.0 1	純減
8. 土地造成	(51)	53 57	95.7 89.1	(16)	18 18	87.2 85.3	26.1 4	28.3 5	78.8	68.8 7	40.2 2	304.5	86.0 3	74.5 6	42.9	100.0 2	100.0 5	46.8
9. 鉄道・軌道	(0)	1 1	純減 純減	(0)	1 1	純減 純減	0.0 0	0.0 0	－	0.0 0	100.0 1	純減	0.0 0	100.0 0	－	0.0 0	100.0 0	－
10. 学校・病院	(197)	250 244	78.8 80.7	(232)	277 247	83.8 93.9	46.1 107	51.4 127	84.3	81.5 82	76.1 61	134.4	94.4 30	89.1 32	93.8	100.0 13	100.0 27	48.1
11. 工業用水道 上水道等	(168)	147 146	114.3 115.1	(161)	141 124	114.2 129.8	23.6 38	22.6 28	135.7	78.9 89	62.1 49	181.6	98.1 31	88.7 33	93.9	100.0 3	100.0 14	21.4
12. 災害復旧	(11)	40 64	26.5 16.7	(35)	113 136	31.0 25.8	84.3 30	64.9 88	33.5	90.0 2	76.0 15	13.3	97.1 3	85.6 13	19.2	100.0 1	100.0 20	5.1
13. その他	(259)	306 316	84.6 82.0	(230)	234 227	98.3 101.3	38.7 89	57.3 130	68.5	79.1 93	71.8 33	281.8	95.2 37	89.9 41	90.2	100.0 11	100.0 23	47.8
14. 合計	(2,879)	3,106 3,159	92.7 91.1	(2,626)	2,792 2,730	94.0 96.2	37.9 994	44.1 1,203	82.7	76.6 1,017	67.6 643	158.2	91.0 378	86.2 507	74.6	100.0 236	100.0 377	62.7

1. 事業費は当該年度の事業費を示すが、本工事費は当該年度工事費と前年度からの工事費繰越額を含む。
2. 平成20年度の事業費及び本工事費欄は、発注計画額を示す。
3. 平成19年度の事業費及び本工事費は、下段が１9年度精算額、上段括弧書きが１9年度同期を示す。
4. 第１・四半期から第４・四半期の本工事費契約（実績又は予定）額は平成19年度については実績、平成20年度については発注計画額（第１四半期は実績額）を示す。
5. 本工事費契約（実績又は予定）額の上段は平成19年度については発注率の実績累計、平成20年度については発注率の計画累計を示す。

表－３　機　関　別　・発　注　計　画　表

（　青　森　県　）　　平成20年6月末　　（単位：億円）

事項 / 年度 / 機関別	事業費			本工事費			本工事費契約（実績又は予定）額											
							第１・四半期			第２・四半期			第３・四半期			第４・四半期		
	20	19	20／19（%）	20	19	20／19（%）	20	19	20／19（%）	20	19	20／19（%）	20	19	20／19（%）	20	19	20／19（%）
（青森県）																		
国	(379)	445 (392)	85.2 96.8	(404)	402 (362)	100.5 111.6	40.1 (162)	45.2 (164)	99.0	80.3 (163)	76.1 (112)	145.3	94.9 (59)	92.3 (59)	100.9	100.0 (20)	100.0 (28)	73.1
独法等	(734)	630 (627)	116.5 117.1	(674)	569 (576)	118.5 117.0	79.4 (535)	77.4 (446)	120.0	79.4 (0)	77.4 (0)	－ －	86.4 (47)	85.9 (49)	95.9	100.0 (92)	100.0 (81)	113.6
県	(1,104)	1,197 (1,200)	92.2 92.0	(913)	1,048 (966)	87.1 94.5	35.9 (328)	40.4 (390)	84.1	80.0 (402)	72.2 (307)	130.9	91.5 (105)	87.9 (152)	69.1	100.0 (78)	100.0 (117)	66.7
市町村	(1,072)	1,203 (1,230)	89.1 87.2	(823)	854 (819)	96.4 100.5	37.7 (310)	46.4 (380)	81.6	81.7 (362)	73.1 (219)	165.3	98.1 (135)	90.0 (138)	97.8	100.0 (16)	100.0 (82)	19.5
合計	(3,289)	3,475 (3,449)	94.6 95.4	(2,814)	2,873 (2,723)	97.9 103.3	47.4 (1,335)	50.7 (1,380)	96.8	80.4 (927)	74.1 (638)	145.3	92.7 (346)	88.7 (398)	87.0	100.0 (206)	100.0 (308)	67.0

1. 事業費は当該年度の事業費を示すが、本工事費は当該年度工事費と前年度からの工事費繰越額を含む。
2. 平成20年度の事業費及び本工事費欄は、発注計画額を示す。
3. 平成19年度の事業費及び本工事費は、下段が１9年度精算額、上段括弧書きが１9年度同期を示す。
4. 第１・四半期から第４・四半期の本工事費契約（実績又は予定）額は平成19年度については実績、平成20年度については発注計画額（第１四半期は実績額）を示す。
5. 本工事費契約（実績又は予定）額の上段は平成19年度については発注率の実績累計、平成20年度については発注率の計画累計を示す。

表－３　機　関　別　・発　注　計　画　表

（　岩　手　県　）　　平成20年6月末　　（単位：億円）

事項 / 年度 / 機関別	事業費			本工事費			本工事費契約（実績又は予定）額											
							第１・四半期			第２・四半期			第３・四半期			第４・四半期		
	20	19	20／19（%）	20	19	20／19（%）	20	19	20／19（%）	20	19	20／19（%）	20	19	20／19（%）	20	19	20／19（%）
（岩手県）																		
国	(761	791 832	96.2 91.5	) (761	800 794	95.1 95.8	) 51.8 394	55.9 444	 88.9	82.9 237	71.6 125	 189.7	92.8 75	86.4 118	 63.7	100.0 55	100.0 108	 50.9
独法等	(29	33 35	87.3 82.1	) (11	18 17	61.7 64.2	) 0.0 0	38.2 7	 純減	71.2 8	68.8 5	 149.1	95.5 3	82.1 2	 117.4	100.0 1	100.0 3	 16.1
県	(1,085	967 952	112.2 114.0	) (883	918 879	96.2 100.5	) 49.0 433	46.3 407	 106.4	77.5 251	79.5 292	 86.0	86.3 78	90.6 97	 80.4	100.0 121	100.0 83	 145.8
市町村	(884	874 932	101.1 94.8	) (792	873 938	90.7 84.4	) 25.5 202	35.8 336	 60.1	78.2 417	70.8 328	 127.1	94.6 130	88.1 162	 80.2	100.0 43	100.0 112	 38.4
合計	(2,759	2,665 2,751	103.5 100.3	) (2,447	2,609 2,628	93.8 93.1	) 42.1 1,029	45.4 1,193	 86.3	79.4 912	73.9 750	 121.7	91.0 286	88.4 379	 75.4	100.0 219	100.0 306	 71.7

1. 事業費は当該年度の事業費を示すが、本工事費は当該年度工事費と前年度からの工事費繰越額を含む。
2. 平成20年度の事業費及び本工事費欄は、発注計画額を示す。
3. 平成19年度の事業費及び本工事費は、下段が１９年度精算額、上段括弧書きが１９年度同期を示す。
4. 第１・四半期から第４・四半期の本工事費契約（実績又は予定）額は平成19年度については実績、平成20年度については発注計画額（第１四半期は実績額）を示す。
5. 本工事費契約（実績又は予定）額の上段は平成19年度については発注率の実績累計、平成20年度については発注率の計画累計を示す。

表－３　機　関　別　・発　注　計　画　表

（　宮　城　県　）　　平成20年6月末　　（単位：億円）

事項 / 年度 / 機関別	事業費			本工事費			本工事費契約（実績又は予定）額											
							第１・四半期			第２・四半期			第３・四半期			第４・四半期		
	20	19	20／19（%）	20	19	20／19（%）	20	19	20／19（%）	20	19	20／19（%）	20	19	20／19（%）	20	19	20／19（%）
（宮城県）																		
国	(575)	582 600	98.8 95.8	(559)	550 542	101.7 103.1	36.9 206	50.7 275	75.0	69.1 180	69.0 99	181.6	83.0 78	83.5 79	98.9	100.0 95	100.0 89	106.5
独法等	(94)	90 74	104.0 126.3	(111)	93 74	119.8 149.7	47.9 53	24.5 18	293.4	74.1 29	46.8 17	175.9	86.1 13	71.6 19	71.9	100.0 16	100.0 21	73.5
県	(876)	1,027 878	85.3 99.8	(792)	930 771	85.2 102.7	39.3 311	38.7 298	104.4	81.7 336	66.1 212	158.5	92.4 85	85.6 150	56.7	100.0 60	100.0 111	54.1
市町村	(1,514)	1,543 1,509	98.1 100.3	(1,408)	1,434 1,297	98.2 108.6	42.7 601	37.7 489	122.9	75.9 467	61.9 314	148.7	91.6 222	80.5 241	92.1	100.0 118	100.0 253	46.6
合計	(3,059)	3,242 3,062	94.3 99.9	(2,871)	3,007 2,685	95.5 106.9	40.8 1,172	40.2 1,080	108.5	76.1 1,012	64.1 642	157.7	89.9 398	82.3 488	81.5	100.0 289	100.0 475	60.8

1. 事業費は当該年度の事業費を示すが、本工事費は当該年度工事費と前年度からの工事費繰越額を含む。
2. 平成20年度の事業費及び本工事費欄は、発注計画額を示す。
3. 平成19年度の事業費及び本工事費は、下段が１９年度精算額、上段括弧書きが１９年度同期を示す。
4. 第１・四半期から第４・四半期の本工事費契約（実績又は予定）額は平成19年度については実績、平成20年度については発注計画額（第１四半期は実績額）を示す。
5. 本工事費契約（実績又は予定）額の上段は平成19年度については発注率の実績累計、平成20年度については発注率の計画累計を示す。

表－３　機　関　別　・発　注　計　画　表

（　秋　田　県　）　　平成20年6月末　　（単位：億円）

事項 / 年度 / 機関別	事業費			本工事費			本工事費契約（実績又は予定）額											
							第１・四半期			第２・四半期			第３・四半期			第４・四半期		
	20	19	20／19（%）	20	19	20／19（%）	20	19	20／19（%）	20	19	20／19（%）	20	19	20／19（%）	20	19	20／19（%）
（秋田県）																		
国	(744 616	82.8 815	75.6)	(744 607	81.6 714	85.0)	40.8 248	56.3 402	61.7	75.7 212	71.7 110	193.2	87.1 69	84.7 93	74.2	100.0 78	100.0 109	71.7
独法等	(6 5	88.3 6	84.1)	(4 3	77.5 3	93.9)	9.7 0	21.2 1	42.9	38.7 1	63.6 1	64.3	48.4 0	87.9 1	37.5	100.0 2	100.0 0	400.0
県	(840 638	75.9 850	75.1)	(828 797	96.3 813	98.1)	37.4 298	59.1 480	62.0	68.8 251	78.7 159	157.8	95.4 212	91.2 102	207.6	100.0 37	100.0 71	51.9
市町村	(941 956	101.6 984	97.2)	(775 687	88.6 798	86.1)	37.1 255	41.2 329	77.5	81.3 303	73.6 258	117.6	95.8 100	88.5 119	84.0	100.0 29	100.0 92	31.1
合計	(2,531 2,215	87.5 2,654	83.5)	(2,351 2,094	89.1 2,327	90.0)	38.2 801	52.1 1,212	66.1	74.9 766	74.7 528	145.2	93.1 381	88.3 315	120.9	100.0 145	100.0 273	53.3

1. 事業費は当該年度の事業費を示すが、本工事費は当該年度工事費と前年度からの工事費繰越額を含む。
2. 平成20年度の事業費及び本工事費欄は、発注計画額を示す。
3. 平成19年度の事業費及び本工事費は、下段が１９年度精算額、上段括弧書きが１９年度同期を示す。
4. 第１・四半期から第４・四半期の本工事費契約（実績又は予定）額は平成19年度については実績、平成20年度については発注計画額（第１四半期は実績額）を示す。
5. 本工事費契約（実績又は予定）額の上段は平成19年度については発注率の実績累計、平成20年度については発注率の計画累計を示す。

表－３　機　関　別　・発　注　計　画　表

（　山　形　県　）　　平成20年6月末　　（単位：億円）

事項 / 年度 / 機関別	事業費			本工事費			本工事費契約（実績又は予定）額											
							第１・四半期			第２・四半期			第３・四半期			第４・四半期		
	20	19	20／19（%）	20	19	20／19（%）	20	19	20／19（%）	20	19	20／19（%）	20	19	20／19（%）	20	19	20／19（%）
（山形県）																		
国	(971) 831	971 992	85.6 83.8	(946) 811	946 959	85.7 84.6	(37.9) 307	40.4 388	79.3	66.0 228	59.3 181	126.1	84.2 147	73.9 141	104.7	100.0 128	100.0 250	51.3
独法等	(22) 16	22 16	72.3 98.1	(27) 18	27 20	67.4 90.5	(30.2) 6	44.8 9	61.1	79.7 9	66.2 4	209.3	94.0 3	87.6 4	60.5	100.0 1	100.0 3	44.0
県	(752) 694	752 679	92.3 102.2	(515) 448	515 533	87.0 84.1	(36.2) 162	46.0 245	66.1	74.3 171	69.2 124	137.9	91.3 76	88.2 101	75.2	100.0 39	100.0 63	61.9
市町村	(744) 716	744 739	96.2 96.9	(643) 552	643 600	85.8 92.0	(32.2) 178	37.8 227	78.4	76.8 246	68.7 185	133.0	95.8 105	89.0 122	86.1	100.0 23	100.0 66	34.8
合計	(2,488) 2,257	2,488 2,426	90.7 93.0	(2,131) 1,829	2,131 2,112	85.8 86.6	(35.7) 653	41.1 869	75.2	71.4 654	64.5 494	132.4	89.5 331	81.9 368	89.9	100.0 192	100.0 382	50.2

1. 事業費は当該年度の事業費を示すが、本工事費は当該年度工事費と前年度からの工事費繰越額を含む。
2. 平成20年度の事業費及び本工事費欄は、発注計画額を示す。
3. 平成19年度の事業費及び本工事費は、下段が１9年度精算額、上段括弧書きが１9年度同期を示す。
4. 第１・四半期から第４・四半期の本工事費契約（実績又は予定）額は平成19年度については実績、平成20年度については発注計画額（第１四半期は実績額）を示す。
5. 本工事費契約（実績又は予定）額の上段は平成19年度については発注率の実績累計、平成20年度については発注率の計画累計を示す。

表－３　機　関　別　・発　注　計　画　表

（　福　島　県　）　　平成20年6月末　　（単位：億円）

事項 / 年度 / 機関別	事業費			本工事費			本工事費契約（実績又は予定）額											
							第１・四半期			第２・四半期			第３・四半期			第４・四半期		
	20	19	20／19（%）	20	19	20／19（%）	20	19	20／19（%）	20	19	20／19（%）	20	19	20／19（%）	20	19	20／19（%）
（福島県）																		
国	(545	604 609	90.2 89.5)	(565	578 583	97.7 96.8)	41.7 235	37.9 221	106.5	73.3 178	59.6 126	141.4	85.4 68	79.3 115	59.3	100.0 83	100.0 121	68.4
独法等	(162	117 103	138.5 156.9)	(159	115 102	138.3 156.3)	16.7 27	21.1 22	123.7	40.5 38	41.6 21	181.7	61.9 34	68.5 27	124.5	100.0 61	100.0 32	188.8
県	(850	967 954	87.9 89.1)	(729	886 870	82.3 83.8)	46.1 336	56.1 488	68.9	80.9 254	78.0 191	133.0	94.9 102	92.1 122	83.6	100.0 37	100.0 69	53.6
市町村	(1,322	1,418 1,493	93.2 88.5)	(1,173	1,213 1,175	96.7 99.8)	33.8 396	40.2 472	83.9	80.4 547	66.1 305	179.3	95.2 174	86.8 243	71.6	100.0 56	100.0 155	36.1
合計	(2,879	3,106 3,159	92.7 91.1)	(2,626	2,792 2,730	94.0 96.2)	37.9 994	44.1 1,203	82.7	76.6 1,017	67.6 643	158.2	91.0 378	86.2 507	74.6	100.0 236	100.0 377	62.7

1. 事業費は当該年度の事業費を示すが、本工事費は当該年度工事費と前年度からの工事費繰越額を含む。
2. 平成20年度の事業費及び本工事費欄は、発注計画額を示す。
3. 平成19年度の事業費及び本工事費は、下段が１9年度精算額、上段括弧書きが１9年度同期を示す。
4. 第１・四半期から第４・四半期の本工事費契約（実績又は予定）額は平成19年度については実績、平成20年度については発注計画額（第１四半期は実績額）を示す。
5. 本工事費契約（実績又は予定）額の上段は平成19年度については発注率の実績累計、平成20年度については発注率の計画累計を示す。